



PREFEITURA MUNICIPAL DE CAPISTRANO

Secretaria de Administração e Finanças



legalidade das pesquisas de preços via internet, o que demonstra a fragilidade da pesquisa única com três fornecedores, impondo à administração pública a utilização de outras fontes:

Nas cotações/orçamentos retirados da INTERNET deverão constar os endereços eletrônicos do qual foram retirados, caracterização completa das empresas consultadas (endereço completo, acompanhado de telefones existentes), a fim de resguardar a transparência e legalidade dos procedimentos administrativos, indicação dos valores praticados de maneira fundamentada e detalhada, não deverá ser admitida a cotação que apresente preços simbólicos, irrisórios ou de valor zero, incompatíveis com os preços de mercado, data e local de expedição, deverá informar o prazo limite e ainda caberá ao fornecedor submeter-se às normas da Lei de Licitações.

Assim, no âmbito do Tribunal de Contas da união a pesquisa de preço em fontes que possam demonstrar os preços reais de mercado, vem ganhando força como meio de evitar possíveis prejuízos na ocorrência de sobre preço ou superfaturamento:

Portanto, fica patente que a pesquisa de preços de referência nas aquisições públicas deve adotar amplitude e rigor metodológico proporcionais à materialidade da contratação e aos riscos envolvidos, não podendo se restringir à obtenção de três orçamentos junto a potenciais fornecedores, mas deve considerar o conjunto de preços aceitáveis: preços praticados na Administração Pública, como fonte prioritária.

Diante do exposto, apresentamos nossa pesquisa de preços obtida no(s) endereço(s) eletrônico(s): <https://www.tce.ce.gov.br/>



PREFEITURA MUNICIPAL DE CAPISTRANO

Secretaria de Administração e Finanças

CONSOLIDAÇÃO DA PESQUISA

Em atendimento à IN nº 73/2020, apresentamos a consolidação dos dados da pesquisa de preços realizada pela Prefeitura Municipal de Capistrano.

Requisições a que se aplicam			
Nº PESQUISA	DATA DE INÍCIO	DATA DE FINALIZAÇÃO	VALOR MÉDIO FINAL - R\$
Caracterização das fontes consultadas (Art. 3º, inciso II, e Art. 5º, IN 73/2020) Aquisições e contratações similares de outros entes públicos			
2021.08.20.01	20/12/2023	22/12/2023	R\$
DESCRIÇÃO			PERCENTUAL
Email - Empresas			100%
Identificação do agente responsável pela pesquisa (Art. 3º, inciso I, IN 73/2020)			

Karine Viana Barroso

Coordenadora do Setor de Compras



Praca Major José Estelita de Aguiar, S/Nº Centro, CEP: 62.748-000 – Capistrano-CE
FONE: (85) 3326-1327 – CNPJ: 07.063.589/0001-16 – CGF: 06.920.212-5
E-mail: pmccapistrano@gmail.com



PREFEITURA MUNICIPAL DE CAPISTRANO

Secretaria de Administração e Finanças

Método matemático utilizado na pesquisa (Art. 3º, inciso V, IN
73/2020)

Para os itens a seguir, utilizamos a média que ainda é um dos métodos mais comuns para definir preços de referência. Por exemplo, se a amostra tem cinco itens, somam-se os preços unitários e divide-se o total por cinco. O TCU, no Acórdão n.º 3068/2010-Plenário, afirmou que "o preço de mercado é mais bem representado pela média ou mediana uma vez que constituem medidas de tendência central e, dessa forma, representam de uma forma mais robusta os preços praticados no mercado".

Capistrano, Estado do Ceará, 22 de Dezembro de 2023.

KARINE VIANA BARROSO
Coordenadora do Setor de Compras
Portaria nº 102/2022



Praça Major José Estelita de Aguiar, 5/Nº, Centro, CEP: 62.748-000 – Capistrano-CE
FONE: (85) 3326-1327 – CNPJ: 07.063.589/0001-16 – CGF: 06.920.212-5
E-mail: pmccapistrano@gmail.com



PREFEITURA MUNICIPAL DE CAPISTRANO

Secretaria de Administração e Finanças

CONSOLIDAÇÃO DA PESQUISA

Em atendimento à IN nº 73/2020, apresentamos a consolidação dos dados da pesquisa de preços realizada pela Prefeitura Municipal de Capistrano.

Requisições a que se aplicam			
Nº PESQUISA	DATA DE INÍCIO	DATA DE FINALIZAÇÃO	VALOR MÉDIO FINAL - R\$
2021.08.20.01	20/12/2023	22/12/2023	R\$ 1.474.917,44

Caracterização das fontes consultadas (Art. 3º, inciso I), e Art. 5º, IN 73/2020) Aquisições e contratações similares de outros entes públicos

PERCENTUAL

100%

DESCRIÇÃO

Email - Empresas

Identificação do agente responsável pela pesquisa (Art. 3º, inciso I, IN 73/2020)

Karine Viana Barroso

Coordenadora do Setor de Compras



Praça Major José Estelita de Aguiar, S/Nº, Centro, CEP: 62.748-000 – Capistrano-CE
FONE: (85) 3326-1327 – CNPJ: 07.063.589/0001-16 – CGF: 06.920.212-5

E-mail: pmccapistrano@gmail.com

2



PREFEITURA MUNICIPAL DE CAPISTRANO

Secretaria de Administração e Finanças

Método matemático utilizado na pesquisa (Art. 3º, Inciso V, IN
73/2020)

Para os itens a seguir, utilizamos a média que ainda é um dos métodos mais comuns para definir preços de referência. Por exemplo, se a amostra tem cinco itens, somam-se os preços unitários e divide-se o total por cinco. O TCU, no Acórdão n.º 3068/2010-Plenário, afirmou que "o preço de mercado é mais bem representado pela média ou mediana uma vez que constituem medidas de tendência central e, dessa forma, representam de uma forma mais robusta os preços praticados no mercado".

Capistrano, Estado do Ceará, 22 de Dezembro de 2023.


KARINE VIANA BARROSO

Coordenadora do Setor de Compras

Portaria nº 102/2022



Praça Major José Estelita de Aguiar, S/Nº, Centro, CEP: 62.748-000 – Capistrano-CE
FONE: (85) 3326-1327 – CNPJ: 07.063.589/0001-16 – CGF: 06.920.212-5

E-mail: pmccapistrano@gmail.com

ITEM	DESCRIÇÃO	VALOR MÉDIO FINAL - LOTE 01					J. COLLOR		MONTE SOLUÇÕES		INFORMARIO	
		ESPECI.	UNID	QUANT	VALOR UNITÁRIO MÉDIO EM R\$	VALOR TOTAL MÉDIO	VALOR UNITÁRIO EM R\$	VALOR TOTAL	VALOR UNITÁRIO EM R\$	VALOR TOTAL	VALOR UNITÁRIO EM R\$	VALOR TOTAL
1	ADESIVO EM VINIL, IMPRESSÃO COLORIDA 30X20 CM	ADESIVOS VINIL BRILHO 30X20 CM - CORTE ESPECIAL INCLUSO, PARA USO EM CAMPANHA, LAYOUT A COMBINAR E CONFORME CAMPANHA A SER INFORMADO.	UNIDAD	495	R\$ 7,85	R\$ 3.885,75	R\$ 7,20	R\$ 3.564,00	R\$ 7,95	R\$ 3.935,25	R\$ 8,41	R\$ 4.162,95
2	ADESIVO LEITOSO COM IMPRESSÃO DE ALTA RESOLUÇÃO	ADESIVO VINIL LEITOSO, IMPRESSÃO DIGITAL EM ALTA RESOLUÇÃO COM RECORTE E APLICAÇÃO NO LOCAL.	M2	295	R\$ 39,37	R\$ 11.614,15	R\$ 38,80	R\$ 11.446,00	R\$ 39,40	R\$ 11.623,00	R\$ 39,90	R\$ 11.770,50
3	ADESIVOS IMPRESSOS PARA PERSONALIZAÇÃO DE VEÍCULOS	ADESIVO EM VINIL BRILHO DE ALTA DURABILIDADE E ÓTIMA QUALIDADE, APLICAÇÃO POR MP CONFORME A NECESSIDADE DO SOLICITANTE.	METRO	155	R\$ 41,03	R\$ 6.359,65	R\$ 40,50	R\$ 6.277,50	R\$ 40,98	R\$ 6.351,90	R\$ 41,60	R\$ 6.448,00
					R\$ 21.859,55	R\$ 21.287,50	R\$ 21.910,15	R\$ 22.381,45				
ITEM	DESCRIÇÃO	VALOR MÉDIO FINAL - LOTE 02					J. COLLOR		MONTE SOLUÇÕES		INFORMARIO	
		ESPECI.	UNID	QUANT	VALOR UNITÁRIO MÉDIO EM R\$	VALOR TOTAL MÉDIO	VALOR UNITÁRIO EM R\$	VALOR TOTAL	VALOR UNITÁRIO EM R\$	VALOR TOTAL	VALOR UNITÁRIO EM R\$	VALOR TOTAL
1	ADMISSÃO /SISTEMATIZAÇÃO DA ASSISTENCIA DE ENFERMAGEM (SAE) OBSTETRICA	Papel sulfite 75G lam 31,5x21,5 cm - bloco com 100x1-1x0 cor	BL	150	R\$ 13,00	R\$ 1.950,00	R\$ 12,50	R\$ 1.875,00	R\$ 13,00	R\$ 1.950,00	R\$ 13,49	R\$ 2.023,50



2	ADMISSÃO/ SISTEMATIZAÇÃO DA ASSISENCIA DE ENFERMEGEM	Papel sulfite 75G lam 31,5x21,5 cm - bloco com 100x1-1x0 cor	BL	150	R\$	13,00	R\$	1.950,00	R\$	12,50	R\$	1.875,00	R\$	13,00	R\$	1.950,00	R\$	13,49	R\$	2.023,50
3	AIH - BOLETIM DE PREENCHIMENT O	Papel sulfite 75G lam 31,5x21,5cm bloco com 100x1- 1x0 cor	BL	300	R\$	13,00	R\$	3.900,00	R\$	12,50	R\$	3.750,00	R\$	13,00	R\$	3.900,00	R\$	13,49	R\$	4.047,00
4	ANEXO 3A PLANILHA PARA ANOTAÇÃO DE ÓBITOS - TAM. 31,5X21,5	ANEXO 3A PLANILHA PARA ANOTAÇÃO DE ÓBITOS - BLOCO COM 100X1, AP 24 - TAM. 31,5X21,5 - 1X0 COR PRETA	BL	15	R\$	13,00	R\$	195,00	R\$	12,50	R\$	187,50	R\$	13,00	R\$	195,00	R\$	13,49	R\$	202,35
5	ATESTADO MÉDICO 15,5 X 21,0 - PAPEL SULFITE 75G	ATESTADO MÉDICO SS321 100X1 AP 24, TAM. 15,5X21,0 1X0 COR PRETA - PAPEL SULFITE 75G.	BL	645	R\$	8,94	R\$	5.766,30	R\$	8,30	R\$	5.353,50	R\$	8,98	R\$	5.792,10	R\$	9,55	R\$	6.159,75
6	AUTO DE INFRAÇÃO 50X03 (BRANCA, ROSA, AMARELA) - 31,5 X 21,5	AUTO DE INFRAÇÃO 50X03 (BRANCA, ROSA, AMARELA) NUMERADO SEQUENCIAL AP24, PAPEL AUTOCOPIATIVO 53G TAM. 31,5 X 21,5 - 1X0 COR	BL	18	R\$	13,15	R\$	236,70	R\$	12,45	R\$	224,10	R\$	13,20	R\$	237,60	R\$	13,80	R\$	248,40



7	AUTORIZAÇÃO MÉDICA PARA LAQUEADURA	Papel sulfite 75G lam 31,5x21,5 cm - bloco com 100x1 - 1x0 cor	BL	1	R\$	13,15	R\$	13,15	R\$	12,45	R\$	12,45	R\$	13,20	R\$	13,20	R\$	13,80	R\$	13,80
8	BLOCO DE ALTERAÇÃO DE DADOS	Bloco 100X1via, 100 folhas, padrão SAAe, lamimto ofício A4.	BLOCO	56	R\$	13,15	R\$	736,40	R\$	12,45	R\$	697,20	R\$	13,20	R\$	739,20	R\$	13,80	R\$	772,80
9	BLOCO DE CADASTROS PARA GARANTIA SAFRA 20X14,5	Bloco de cadastros para garantia safra, impressos em papel sulfite 20 Tam x14,5 - bloco com 100x1 1x0 cor azul e branco - papel sulfite 75G	UND	30	R\$	11,02	R\$	330,60	R\$	10,30	R\$	309,00	R\$	11,30	R\$	339,00	R\$	11,45	R\$	343,50
10	BLOCO DE RASCUNHO, FORMATO 21X15 - 50 FOLHAS	BLOCO DE RASCUNHO, FORMATO 21X15 - 50 FOLHAS	BLOCO	161	R\$	9,06	R\$	1.458,66	R\$	8,60	R\$	1.384,60	R\$	8,99	R\$	1.447,39	R\$	9,60	R\$	1.545,60
11	BLOCO PARA SOLICITAÇÃO DE BACILOSCOPIA PARA TUBERCULOSE AP 24 - PAPEL SULFITE 75G 31,5 X 21,5 - FRENTE E VERSO, 1X0 COR	BLOCO PARA SOLICITAÇÃO DE BACILOSCOPIA PARA TUBERCULOSE AP 24 - PAPEL SULFITE 75G 31,5 X 21,5 - FRENTE E VERSO, 1X0 COR	BL	100	R\$	13,17	R\$	1.317,00	R\$	12,30	R\$	1.230,00	R\$	13,40	R\$	1.340,00	R\$	13,80	R\$	1.380,00



12	BOLETIM DE CAMPO E LABORATÓRIO DO LEVANTAMENTO RÁPIDO DE ÍNDICE - LIRA	BL	3	R\$	13,17	R\$	39,51	R\$	12,30	R\$	36,90	R\$	13,40	R\$	40,20	R\$	13,80	R\$	41,40
	Papel sulfite 75G tam 31,5x21,5 cm - bloco com 100x1-1x0 cor																		
13	BOLETIM DE CIRURGIA E ANESTESIA - 31,5 X 21,5 - SULFITE 75G	BL	100	R\$	13,17	R\$	1.317,00	R\$	12,30	R\$	1.230,00	R\$	13,40	R\$	1.340,00	R\$	13,80	R\$	1.380,00
	BOLETIM DE CIRURGIA E ANESTESIA - SS442 100X1 AP 24 T. 31,5/21,5 FXV 1X0 COR PRETA- PAPEL SULFITE 75G.																		
14	BOLETIM DE ENCAMINHAMENTO DE ESCORPIÕES - VISA AP24, PAPEL SULFITE 75G TAM. 31,5 X 21,5 - 1X0 COR	BL	5	R\$	13,17	R\$	65,85	R\$	12,30	R\$	61,50	R\$	13,40	R\$	67,00	R\$	13,80	R\$	69,00
	BOLETIM DE ENCAMINHAMENTO DE ESCORPIÕES - VISA AP24, PAPEL SULFITE 75G TAM. 31,5 X 21,5 - 1X0 COR																		
15	BOLETIM DE RECONHECIMENTO - 31,5 X 21,5	BL	10	R\$	13,17	R\$	131,70	R\$	12,30	R\$	123,00	R\$	13,40	R\$	134,00	R\$	13,80	R\$	138,00
	BOLETIM DE RECONHECIMENTO, BLOCO COM 100X1 AP 24, PAPEL SULFITE 75G 31,5 X 21,5 - 1X0 COR																		
16	BOLETIM MENSAL DE DOSES APLICADAS DE VACINAS 50X3, CONTEUDO SEQUENCIAL - AP 24, TAMANHO 31,5 X 21,5 - IMPRESSÃO FRENTE E VERSO, 1X0 COR	UND	260	R\$	13,17	R\$	3.424,20	R\$	12,30	R\$	3.198,00	R\$	13,40	R\$	3.484,00	R\$	13,80	R\$	3.588,00
	BOLETIM MENSAL DE DOSES APLICADAS DE VACINAS 50X3, CONTEUDO SEQUENCIAL - AP 24, TAMANHO 31,5 X 21,5 - IMPRESSÃO FRENTE E VERSO, 1X0 COR																		



142

17	BPA DE TESTES RÁPIDOS	Papel sulfite 75G tam 31,5x21,5 cm bloco com 100x1-1x0 cor	BL	1	R\$	13,17	R\$	13,17	R\$	12,30	R\$	12,30	R\$	13,40	R\$	13,40	R\$	13,80	R\$	13,80
18	BUSCA ATIVA DE CASOS SUSPEITOS DE SARAMPO - SARAMPO - 31,5 X 21,5	BUSCA ATIVA DE CASOS SUSPEITOS DE SARAMPO, BLOCO COM 100X1, AP 24, PAPEL SULFITE 75G 31,5 X 21,5, 1X0 COR	BL	15	R\$	13,17	R\$	13,17	R\$	12,30	R\$	12,30	R\$	13,40	R\$	201,00	R\$	13,80	R\$	13,80
19	BUSCA ATIVA RETROSPECTIVA DE PFA/ POLIOMIELITE EM < DE 15 ANOS	BUSCA ATIVA RETROSPECTIVA DE PFA/ POLIOMIELITE EM < DE 15 ANOS, BLOCO COM 100X1, AP 24, PAPEL SULFITE 75G 31,5 X 21,5 - 1X0 COR	BL	15	R\$	13,17	R\$	13,17	R\$	12,30	R\$	12,30	R\$	13,40	R\$	201,00	R\$	13,80	R\$	13,80
20	CADASTRO GERAL DA VIGILANCIA SANITARIA- TAM. 31,5 X 21,5	CADASTRO GERAL DA VIGILANCIA SANITARIA, BLOCO COM 100X1, AP 24, PAPEL SULFITE 75G 31,5 X 21,5 - 1X0 COR	BL	15	R\$	13,17	R\$	13,17	R\$	12,30	R\$	12,30	R\$	13,40	R\$	201,00	R\$	13,80	R\$	13,80
21	CADERNETA DE VACINA DE RECEM NASCIDOS MASCULINA/ FEMININA.	Capa em papel triplex 250G colorido, miolo papel off-set 120G, entre 10 e 20 paginas coloridos laminao fechoado : 15x21.	UND	2100	R\$	2,93	R\$	2,93	R\$	2,20	R\$	2,20	R\$	3,00	R\$	6.300,00	R\$	3,60	R\$	3,60




22	CARTÃO DA GESTANTE - TAM 31,5X21,5 - 4 X 4 COR	CARTÃO DA GESTANTE AP 60KG TAM 31,5X21,5, 4X4 COR, FRENTE E VERSO- VINCADO E DOBRADO	UND	2200	R\$	7,99	R\$	17.578,00	R\$	7,50	R\$	16.500,00	R\$	7,98	R\$	17.556,00	R\$	8,50	R\$	18.700,00
23	CARTÃO DA MULHER / ADOLESCENTE - TAM 31,5X21,5 - 2X2	CARTÃO DA MULHER / ADOLESCENTE AP 60KG TAM 31,5X21,5 - FRENTE E VERSO 2X2	UND	515	R\$	7,99	R\$	4.114,85	R\$	7,50	R\$	3.862,50	R\$	7,98	R\$	4.109,70	R\$	8,50	R\$	4.377,50
24	CARTAO DE CONTROLE DE ATENDIMENTO	CARTAO DE CONTROLE DE ATENDIMENTO	UND	2500	R\$	13,25	R\$	33.125,00	R\$	12,70	R\$	31.750,00	R\$	13,15	R\$	32.875,00	R\$	13,90	R\$	34.750,00
25	CARTAO DE CONTROLE DE IMUNIZACAO INFANTIL - AS COLORIDO	CARTAO DE CONTROLE DE IMUNIZACAO INFANTIL TAM A5 COLORIDO	UND	750	R\$	6,03	R\$	4.522,50	R\$	5,60	R\$	4.200,00	R\$	6,00	R\$	4.500,00	R\$	6,50	R\$	4.875,00
26	CARTÃO DE CONVITE EM PAPEL COUCHE - TAM: 10 X 21CM	CARTÃO DE CONVITE EM PAPEL COUCHE 40KG, TAMANHO 10 X 21CM, COM ENVELOPE	UNIDADE	3100	R\$	3,00	R\$	9.300,00	R\$	2,35	R\$	7.285,00	R\$	3,20	R\$	9.920,00	R\$	3,46	R\$	10.726,00



27	CARTÃO DE HIPERTENSO E DIABÉTICO - TAM 14,0X6,5 CM	CARTÃO DE HIPERTENSO E DIABÉTICO AP 60KG TAM 14,0X6,5 CM, FRENTE E VERSO 1X0 COR	UND	525	R\$	3,00	R\$	1.575,00	R\$	2,35	R\$	1.233,75	R\$	3,20	R\$	1.680,00	R\$	3,46	R\$	1.816,50
28	CARTÃO DE REGISTRO FAMILIAR - TAM 10,5 X 7,0 CM	CARTÃO DE REGISTRO FAMILIAR SS41 AP 60KG TAM 10,5X7,0 CM, FRENTE E VERSO- 1X0 COR	BL	775	R\$	4,97	R\$	3.851,75	R\$	4,25	R\$	3.293,75	R\$	5,00	R\$	3.875,00	R\$	5,65	R\$	4.378,75
29	CARTÃO DE VACINA DE ADULTO - TAM 14,0 X 6,5 CM	CARTÃO DE VACINA DE ADULTO AP 60KG TAM 14,0 X 6,5 CM, FRENTE E VERSO- 1X0 COR PRETA	UND	900	R\$	8,06	R\$	7.254,00	R\$	7,38	R\$	6.642,00	R\$	8,10	R\$	7.290,00	R\$	8,70	R\$	7.830,00
30	CARTÃO DE VACINA DE CRIANÇA - TAM 31,5X21,5 - 4X4 COR	CARTÃO DE VACINA DE CRIANÇA AP 60KG TAM 31,5X21,5, 4X4 COR, FRENTE E VERSO VINCADO E DOBRADO	UND	1	R\$	4,93	R\$	4,93	R\$	4,20	R\$	4,20	R\$	5,00	R\$	5,00	R\$	5,60	R\$	5,60
31	CARTÃO DE ESPELHO DA CRIANÇA PARA O ACS (FEMININO) TAMANHO A4 COLORIDO	CARTÃO ESPELHO DA CRIANÇA PARA O ACS (FEMININO), TAMANHO A4, FRENTE E VERSO, COLORIDO, FOLHA 40XG	UND	1	R\$	4,93	R\$	4,93	R\$	4,20	R\$	4,20	R\$	5,00	R\$	5,00	R\$	5,60	R\$	5,60




32	CARTÃO ESPELHO DA CRIANÇA PARA O ACS (MASCULINO) - TAMANHO A4 COLORIDO	CARTÃO ESPELHO DA CRIANÇA PARA O ACS (MASCULINO), TAMANHO A4, FRENTE E VERSO, COLORIDO, FOLHA 40KG	UND	1	R\$	4,93	R\$	4,93	R\$	4,20	R\$	4,20	R\$	5,00	R\$	5,00	R\$	5,60	R\$	5,60
33	CHECK LIST DE CIRURGIA SEGURA	Papel sulfite 75G lam 31,5x21,5 cm - bloco com 100x1-1x0 cor	BL	1	R\$	12,00	R\$	12,00	R\$	11,40	R\$	11,40	R\$	12,10	R\$	12,10	R\$	12,49	R\$	12,49
34	CHECK-LIST DA OBSTÉTRICA - 15.5X21,0 100X1 1X0 - SULFITE 75G	CHECK-LIST DA OBSTETRICIA AP24 TAM 15.5X21,0 100X1 1X0 COR PRETA - SULFITE 75G.	BL	1	R\$	8,91	R\$	8,91	R\$	8,25	R\$	8,25	R\$	8,98	R\$	8,98	R\$	9,50	R\$	9,50
35	COLETA DE AMOSTRA - 31,5X21,5 - 50X3	COLETA DE AMOSTRA AP 24, PAPEL SULFITE 75G 31,5X21,5, 50X3 VIAS BRANCA, ROSA E VERDE, 1X0 COR PRETA	BL	25	R\$	13,20	R\$	330,00	R\$	12,45	R\$	311,25	R\$	13,25	R\$	331,25	R\$	13,90	R\$	347,50
36	COMUNICADO DE VISITA - ESCORPIÕES - 31,5 X 1,5	COMUNICADO DE VISITA - ESCORPIÕES AP24, PAPEL SULFITE 75G TAM 31,5 X 1,5, FRENTE E VERSO, BLOCO COM 100X1, 1X0 COR PRETA	BL	16	R\$	13,20	R\$	211,20	R\$	12,45	R\$	199,20	R\$	13,25	R\$	212,00	R\$	13,90	R\$	222,40



37	CONSOLIDADO TESTES RÁPIDOS	Papel sulfite 75G tam 31,5x21,5 cm bloco com 100x1-1x0 cor	BL	1	R\$	13,20	R\$	13,20	R\$	12,45	R\$	12,45	R\$	13,25	R\$	13,25	R\$	13,25	R\$	13,90	R\$	13,90	R\$	13,90		
38	CONTROLE DE TEMPERATURA - 31,5X21,5 - SULFITE 75G.	CONTROLE DE TEMPERATURA AP24 TAM 31,5X21,5. BLOCO 100X1 1X0 COR PRETA- PAPEL SULFITE 75G.	BL	80	R\$	13,20	R\$	1.056,00	R\$	12,45	R\$	12,45	R\$	13,25	R\$	1.060,00	R\$	13,90	R\$	13,90	R\$	13,90	R\$	13,90	R\$	1.112,00
39	EVOLUÇÃO DO HOSPITAL - 31,5X21,5 - SULFITE 75G	EVOLUÇÃO DO HOSPITAL - SS415 AP24 TAM 31,5X21,5- BLOCO CONTEUDO 100X1 1X0 COR PRETA - PAPEL SULFITE 75G.	BL	800	R\$	7,65	R\$	6.120,00	R\$	4,20	R\$	4,20	R\$	13,25	R\$	10.600,00	R\$	5,50	R\$	5,50	R\$	5,50	R\$	5,50	R\$	4.400,00
40	EVOLUÇÃO FRENTE E VERSO - TAM 31,5X21,5	EVOLUÇÃO FRENTE E VERSO, AP24, PAPEL SULFITE 750 TAM 31,5X21,5. BLOCO COM 100X01, 1X0 COR	BL	1250	R\$	13,18	R\$	16.475,00	R\$	12,60	R\$	12,60	R\$	13,25	R\$	15.750,00	R\$	13,70	R\$	13,70	R\$	13,70	R\$	13,70	R\$	17.125,00
41	FICHA COMPLEMENTAR E-SUS - TAM 31,5X21,5	FICHA COMPLEMENTAR E-SUS SS19 AP24, PAPEL SULFITE 75G TAM 31,5X21,5. BLOCO COM 100X1, FRENTE E VERSO. 1X0 COR PRETA	BL	10	R\$	13,18	R\$	131,80	R\$	12,60	R\$	12,60	R\$	13,25	R\$	126,00	R\$	13,70	R\$	13,70	R\$	13,70	R\$	13,70	R\$	137,00



42	FICHA DE ACOMPANHAMENTO DE CASOS SUSPEITO DE HANSEIASE - SS415 AP24, PAPEL SULFITE 75G TAM 31,5X21,5, BLOCO COM 100X1, 1X0 COR PRETA	BL	10	R\$	13,18	R\$	131,80	R\$	12,60	R\$	126,00	R\$	13,25	R\$	132,50	R\$	13,70	R\$	137,00
43	FICHA DE ACOMPANHAMENTO DO BOLSA FAMILIA NA SAUDE E SUAS SS19 AP24, PAPEL SULFITE 75G TAM 31,5X21,5, BLOCO COM 100X1, FRETE E VERSO, 1X0 COR PRETA	BL	120	R\$	13,18	R\$	1.581,60	R\$	12,60	R\$	1.512,00	R\$	13,25	R\$	1.590,00	R\$	13,70	R\$	1.644,00
44	FICHA DE ACOMPANHAMENTO DOS CONTATOS DOS CASOS DE TUBERCULOSE AP24, PAPEL SULFITE 75G TAM 31,5X21,5, BLOCO COM 100X1, IMPRESSÃO FRETE E VERSO, 1X0 COR PRETA	BL	3	R\$	13,18	R\$	39,54	R\$	12,60	R\$	37,80	R\$	13,25	R\$	39,75	R\$	13,70	R\$	41,10
45	FICHA DE ATENDIMENTO A GESTANTE AP24 TAM 31,5X21,5, BLOCO CONTENDO 100X1 FV 1X0 COR PRETA, 75G PAPEL SULFITE.	BL	400	R\$	13,18	R\$	5.272,00	R\$	12,60	R\$	5.040,00	R\$	13,25	R\$	5.300,00	R\$	13,70	R\$	5.480,00
46	FICHA DE ATENDIMENTO A MULHER AP24, PAPEL SULFITE 75G TAM 31,5X21,5, BLOCO COM 100X1, IMPRESSÃO FRETE E VERSO, 1X0 COR PRETA	BL	60	R\$	13,18	R\$	790,80	R\$	12,60	R\$	756,00	R\$	13,25	R\$	795,00	R\$	13,70	R\$	822,00



47	FICHA DE ATENDIMENTO DOMICILIAR E-SUS SS19 AP24, PAPEL SULFITE 75G TAM 31,5X21,5. BLOCO COM 100X1, FRENTE E VERSO, 1X0 COR PRETA	BL	60	R\$	13,18	R\$	790,80	R\$	12,60	R\$	756,00	R\$	13,25	R\$	795,00	R\$	13,70	R\$	822,00
48	FICHA DE ATENDIMENTO INDIVIDUAL E-SUS SS19 AP24, PAPEL SULFITE 75G TAM 31,5X21,5. BLOCO COM 100X1, IMPRESSÃO FRENTE E VERSO, 1X0 COR PRETA	BL	150	R\$	13,18	R\$	1.977,00	R\$	12,60	R\$	1.890,00	R\$	13,25	R\$	1.987,50	R\$	13,70	R\$	2.055,00
49	FICHA DE ATENDIMENTO ODONTOLÓGICO E-SUS SS19 AP24 - PAPEL SULFITE 75G TAM 31,5X21,5. BLOCO COM 100X1, FRENTE E VERSO, 1X0 COR PRETA	BL	100	R\$	13,18	R\$	1.318,00	R\$	12,60	R\$	1.260,00	R\$	13,25	R\$	1.325,00	R\$	13,70	R\$	1.370,00
50	FICHA DE ATIVIDADE COLETIVA E-SUS SS19 AP24, PAPEL SULFITE 75G TAM 31,5X21,5 - BLOCO COM 100X1, FRENTE E VERSO, 1X0 COR PRETA	BL	150	R\$	13,18	R\$	1.977,00	R\$	12,60	R\$	1.890,00	R\$	13,25	R\$	1.987,50	R\$	13,70	R\$	2.055,00
51	FICHA DE AUTOMAGEM DA CAMPANHA TRACOMA, HANSEMIASE E VERMINOSES, PAPEL SULFITE 75G, BLOCO COM 100 UND.	BL	20	R\$	13,18	R\$	263,60	R\$	12,60	R\$	252,00	R\$	13,25	R\$	265,00	R\$	13,70	R\$	274,00




52	FICHA DE BUSCA ATIVA DE ESCORPIÕES	FICHA DE BUSCA ATIVA DE ESCORPIÕES, PAPEL SULFITE 75G, BLOCO COM 100 UND.	BL	10	R\$	13,18	R\$	131,80	R\$	12,60	R\$	126,00	R\$	13,25	R\$	132,50	R\$	13,70	R\$	137,00
53	FICHA DE CADASTRO DOMICILIAR E TERRITORIAL E-SUS - TAM 31,5X21,5	FICHA DE CADASTRO DOMICILIAR E TERRITORIAL E-SUS SS19 AP24, PAPEL SULFITE 75G TAM 31,5X21,5. BLOCO COM 100X1, FRENTE E VERSO, 1X0 COR PRETA	BL	100	R\$	13,18	R\$	1.318,00	R\$	12,60	R\$	1.260,00	R\$	13,25	R\$	1.325,00	R\$	13,70	R\$	1.370,00
54	FICHA DE CADASTRO INDIVIDUAL E-SUS - TAM 31,5X21,5	FICHA DE CADASTRO INDIVIDUAL E-SUS SS19 AP24, PAPEL SULFITE 75G TAM 31,5X21,5. BLOCO COM 100X1, FRENTE E VERSO, 1X0 COR PRETA	BL	150	R\$	13,18	R\$	1.977,00	R\$	12,60	R\$	1.890,00	R\$	13,25	R\$	1.987,50	R\$	13,70	R\$	2.055,00
55	FICHA DE CONTROLE DE CASOS CAMPANHA TRACOMA, HANSENIASE E VERMINOSES	FICHA DE CONTROLE DE CASOS CAMPANHA TRACOMA, HANSENIASE E VERMINOSES, PAPEL SULFITE 75G.	UND	50	R\$	13,18	R\$	659,00	R\$	12,60	R\$	630,00	R\$	13,25	R\$	662,50	R\$	13,70	R\$	685,00
56	FICHA DE ENFERMAGEM (ESPELHO DE EXAMES)	Papel sulfite 75G tam 31,5x21,5 cm bloco com 100x1-1x0 cor	BL	150	R\$	13,18	R\$	1.977,00	R\$	12,60	R\$	1.890,00	R\$	13,25	R\$	1.987,50	R\$	13,70	R\$	2.055,00



150

57	FICHA DE ENVIO DE ESCORPIÕES	FICHA DE ENVIO DE ESCORPIÕES, PAPEL SULFITE 75G, BLOCO COM 100 UND.	BL	10	R\$	13,18	R\$	131,80	R\$	12,60	R\$	126,00	R\$	13,25	R\$	132,50	R\$	13,70	R\$	137,00
58	FICHA DE HANSEIAASE - FRENTE E VERSO TAM 31,5X21,5CM	FICHA DE HANSEIAASE, FRENTE E VERSO, AP24, PAPEL SULFITE 75G TAM 31,5X21,5CM, BLOCO COM 100X1, COR PRETA	BL	5	R\$	13,18	R\$	65,90	R\$	12,60	R\$	63,00	R\$	13,25	R\$	66,25	R\$	13,70	R\$	68,50
59	FICHA DE INQUERITO/ BUSCA ATIVA DA CAMPANHA TRACOMA, HANSEIAASE E VERMINOSES	FICHA DE INQUERITO/ BUSCA ATIVA DA CAMPANHA TRACOMA, HANSEIAASE E VERMINOSES - PAPEL SULFITE 75G, BLOCO COM 100 UND.	BL	5	R\$	13,18	R\$	65,90	R\$	12,60	R\$	63,00	R\$	13,25	R\$	66,25	R\$	13,70	R\$	68,50
60	FICHA DE INVESTIGAÇÃO DE ÓBITO COM CAUSA MAL DEFINIDA-TAM 31,5X21,5	FICHA DE INVESTIGAÇÃO DE ÓBITO COM CAUSA MAL DEFINIDA AP24, PAPEL SULFITE 75G TAM 31,5X21,5, BLOCO COM 100X1 - FRENTE E VERSO, 1X0 COR PRETA	BL	10	R\$	13,18	R\$	131,80	R\$	12,60	R\$	126,00	R\$	13,25	R\$	132,50	R\$	13,70	R\$	137,00
61	FICHA DE INVESTIGAÇÃO DE ÓBITO DE MULHER EM IDADE FERTIL EM MULHER EM IDADE FERTIL-TAM 31,5X21,5	FICHA DE INVESTIGAÇÃO DE ÓBITO DE MULHER EM IDADE FERTIL AP24, PAPEL SULFITE 75G TAM 31,5X21,5, BLOCO COM 100X1 - FRENTE E VERSO, 1X0 COR PRETA	BL	10	R\$	13,18	R\$	131,80	R\$	12,60	R\$	126,00	R\$	13,25	R\$	132,50	R\$	13,70	R\$	137,00



2

62	FICHA DE INVESTIGAÇÃO DE ÓBITO INFANTIL / ENTREVISTA DOMICILIAR - 31,5X21,5	FICHA DE INVESTIGAÇÃO DE ÓBITO INFANTIL / ENTREVISTA DOMICILIAR AP24, PAPEL SULFITE 75G TAM 31,5X21,5, BLOCO COM 100X1, FRENTE E VERSO, 1X0 COR PRETA	BL	10	R\$	13,18	R\$	131,80	R\$	12,60	R\$	126,00	R\$	13,25	R\$	132,50	R\$	13,70	R\$	137,00
63	FICHA DE INVESTIGAÇÃO DE ÓBITO INFANTIL / SAÚDE AMBULATORIAL L 31,5 X 21,5	FICHA DE INVESTIGAÇÃO DE ÓBITO INFANTIL / SAÚDE AMBULATORIAL AP24, PAPEL SULFITE 75G TAM 31,5X21,5, BLOCO COM 100X1 - FRENTE E VERSO - 1X0 COR PRETA	BL	10	R\$	13,18	R\$	131,80	R\$	12,60	R\$	126,00	R\$	13,25	R\$	132,50	R\$	13,70	R\$	137,00
64	FICHA DE INVESTIGAÇÃO DE ÓBITO INFANTIL E FETAL / SÍNTESE, CONCLUSÕES E RECOMENDAÇÕES	FICHA DE INVESTIGAÇÃO DE ÓBITO INFANTIL E FETAL / SÍNTESE, CONCLUSÕES E RECOMENDAÇÕES AP24, PAPEL SULFITE 75G TAM 31,5X21,5, BLOCO COM 100X1, FRENTE E VERSO - 1X0 COR PRETA	BL	10	R\$	13,18	R\$	131,80	R\$	12,60	R\$	126,00	R\$	13,25	R\$	132,50	R\$	13,70	R\$	137,00
65	FICHA DE INVESTIGAÇÃO DO ÓBITO FETAL / ENTREVISTA DOMICILIAR	FICHA DE INVESTIGAÇÃO DO ÓBITO FETAL / ENTREVISTA DOMICILIAR AP24, PAPEL SULFITE 75G TAM 31,5X21,5, BLOCO COM 100X1, FRENTE E VERSO - 1X0 COR PRETA	BL	10	R\$	12,00	R\$	120,00	R\$	11,40	R\$	114,00	R\$	12,00	R\$	120,00	R\$	12,60	R\$	126,00
66	FICHA DE INVESTIGAÇÃO DO ÓBITO FETAL / SAÚDE AMBULATORIAL	FICHA DE INVESTIGAÇÃO DO ÓBITO FETAL / SAÚDE AMBULATORIAL AP24, PAPEL SULFITE 75G TAM 31,5X21,5, BLOCO COM 100X1 - FRENTE E VERSO - 1X0 COR PRETA	BL	10	R\$	12,00	R\$	120,00	R\$	11,40	R\$	114,00	R\$	12,00	R\$	120,00	R\$	12,60	R\$	126,00



67	FICHA DE MARCADORES DE CONSUMO ALIMENTAR	FICHA DE MARCADORES DE CONSUMO ALIMENTAR, PAPEL SULFITE 75G, BLOCO COM 100X1.	BL	15	R\$	12,00	R\$	180,00	R\$	12,00	R\$	171,00	R\$	12,00	R\$	180,00	R\$	12,60	R\$	189,00
68	FICHA DE MATRÍCULA TAMANHO 22X48, PAPEL AP 24KG, IMPRESSÃO FRENTE E VERSO.		LIND	3500	R\$	13,17	R\$	46.095,00	R\$	12,70	R\$	44.450,00	R\$	13,30	R\$	46.550,00	R\$	13,50	R\$	47.250,00
69	FICHA DE NOTIFICAÇÃO DE ACIDENTE ANTIRRABICO - TAM 31,5X21,5	FICHA DE NOTIFICAÇÃO DE ACIDENTE ANTIRRABICO AP24, PAPEL SULFITE 75G TAM 31,5X21,5 - BLOCO COM 100X1 - FRENTE E VERSO - 1X0 COR PRETA	BL	10	R\$	12,10	R\$	121,00	R\$	11,30	R\$	113,00	R\$	12,20	R\$	122,00	R\$	12,80	R\$	128,00
70	FICHA DE NOTIFICAÇÃO DE HANSEIASE COM A RELAÇÃO DOS CONTATOS INTRADOMICILIARES	FICHA DE NOTIFICAÇÃO DE HANSEIASE COM A RELAÇÃO DOS CONTATOS INTRADOMICILIARES AP24, PAPEL SULFITE 75G TAM 31,5X21,5, BLOCO COM 100X1 - FRENTE E VERSO - 1X0 COR PRETA	BL	10	R\$	12,10	R\$	121,00	R\$	11,30	R\$	113,00	R\$	12,20	R\$	122,00	R\$	12,80	R\$	128,00
71	FICHA DE NOTIFICAÇÃO DENGUE/CHIK LINGUNYA - TAM 31,5X21,5	FICHA DE NOTIFICAÇÃO DENGUE/CHIKLINGUNYA AP24, PAPEL SULFITE 75G TAM 31,5X21,5 - BLOCO COM 100X1 - FRENTE E VERSO - 1X0 COR PRETA	BL	60	R\$	12,10	R\$	726,00	R\$	11,30	R\$	678,00	R\$	12,20	R\$	732,00	R\$	12,80	R\$	768,00



2

72	FICHA DE PRATELEIRA - SS43 AP80 TAM 15,5X21,5 FRENTE/VERSO 1X0 COR PRETA BLOCO 100.	UND	550	R\$	4,93	R\$	2.711,50	R\$	2.711,50	R\$	4,28	R\$	2.354,00	R\$	5,00	R\$	2.750,00	R\$	5,50	R\$	3.025,00
73	FICHA DE PROCEDIMENTO E-SUS - TAM 31,5X21,5	BL	60	R\$	12,08	R\$	724,80	R\$	724,80	R\$	11,50	R\$	690,00	R\$	12,10	R\$	726,00	R\$	12,65	R\$	759,00
74	FICHA DE REFERENCIA- AP24 TAM 31,50X21,50 50X3 VIAS BCA, AMARELA, ROSA (PAPEL CARBONADO/AUTOCOPIATIVO) - 1X0 COR PRETA-BLOCO COM 100	BL	1100	R\$	12,08	R\$	13.288,00	R\$	13.288,00	R\$	11,50	R\$	12.650,00	R\$	12,10	R\$	13.310,00	R\$	12,65	R\$	13.915,00
75	FICHA DE TRIAGEM PARA EXAME DE TOQUE RETAL	BL	1	R\$	12,08	R\$	12,08	R\$	12,08	R\$	11,50	R\$	11,50	R\$	12,10	R\$	12,10	R\$	12,65	R\$	12,65
76	FICHA DE VACINAÇÃO - E-SUS SS19 AP24, PAPEL SULFITE 75G TAM 31,5X21,5, BLOCO COM 100X1 - FRENTE E VERSO - 1X0 COR PRETA	BL	30	R\$	12,08	R\$	362,40	R\$	362,40	R\$	11,50	R\$	345,00	R\$	12,10	R\$	363,00	R\$	12,65	R\$	379,50



77	FICHA DE VISITA DOMICILIAR E TERRITORIAL E-SUS	FICHA DE VISITA DOMICILIAR E TERRITORIAL E-SUS. PAPEL SULFITE 75G. BLOCO COM 100 UND.	BL	100	R\$	12,08	R\$	1.208,00	R\$	11,50	R\$	1.150,00	R\$	12,10	R\$	1.210,00	R\$	12,65	R\$	1.265,00
78	FICHA DO CENTRO CIRÚRGICO - 31,5X21,5	FICHA DO CENTRO CIRÚRGICO AP24 TAM 31,5X21,5 - BLOCO CONTENDO 100X1, 1X0 COR PRETA	BL	80	R\$	12,08	R\$	966,40	R\$	11,50	R\$	920,00	R\$	12,10	R\$	968,00	R\$	12,65	R\$	1.012,00
79	FICHA DO GALGERENCIADOR DE AMBIENTE LABORATORIA L) SULFITE 75G	PAPEL SULFITE 75G, TAMANHO OFICIO, BLOCO COM 100 FOLHAS.	BL	230	R\$	12,08	R\$	2.778,40	R\$	11,50	R\$	2.645,00	R\$	12,10	R\$	2.783,00	R\$	12,65	R\$	2.909,50
80	FICHA DO SIS PRÉ-NATAL - TAM 31,5X21,5	FICHA DO SIS PRÉ-NATAL AP24, PAPEL SULFITE 75G, TAM 31,5X21,5 - BLOCO 100X1 - FRENTE E VERSO - 1X0 COR PRETA	BL	150	R\$	12,08	R\$	1.812,00	R\$	11,50	R\$	1.725,00	R\$	12,10	R\$	1.815,00	R\$	12,65	R\$	1.897,50
81	FICHA GERAL DE ATENDIMENTO - TAM 31,5X21,5	FICHA GERAL DE ATENDIMENTO SS19 AP24, PAPEL SULFITE 75G TAM 31,5X21,5. BLOCO COM 100X1 (FRENTE E VERSO) 1X0 COR	BL	100	R\$	12,08	R\$	1.208,00	R\$	11,50	R\$	1.150,00	R\$	12,10	R\$	1.210,00	R\$	12,65	R\$	1.265,00



B

82	FICHA GERAL DE ATENDIMENTO AMBULATORIAL SS19 AP24, PAPAIE SULFITE 75G TAM 31,5X21,5 - BLOCO 100X1 - FRENTE E VERSO - 1X0 COR PRETA	BL	225	R\$	12,08	R\$	2.718,00	R\$	11,50	R\$	2.587,50	R\$	12,10	R\$	2.722,50	R\$	12,65	R\$	2.846,25
83	FICHA GINECOLOGICA - TAM 31,5X21,5	UND	180	R\$	12,08	R\$	2.174,40	R\$	11,50	R\$	2.070,00	R\$	12,10	R\$	2.178,00	R\$	12,65	R\$	2.277,00
84	FICHA PARA ESTRATIFICACAO DE RISCO - FICHA DE EMERGENCIA. PAPEL SULFITE TAM A4. BLOCO COM 100 FOLHAS.	BL	300	R\$	12,08	R\$	3.624,00	R\$	11,50	R\$	3.450,00	R\$	12,10	R\$	3.630,00	R\$	12,65	R\$	3.795,00
85	FICHA PARA PRONTUARIO FISIOTERAPIA SS62 AP 40KG, TAM 15,5X10,5CM. FRENTE E VERSO - 1X0 COR PRETA	UND	1000	R\$	12,08	R\$	12.080,00	R\$	11,50	R\$	11.500,00	R\$	12,10	R\$	12.100,00	R\$	12,65	R\$	12.650,00
86	FICHA TECNICA PARA ACOMPANHAMENTO DA CLINICA	BL	250	R\$	12,08	R\$	3.020,00	R\$	11,50	R\$	2.875,00	R\$	12,10	R\$	3.025,00	R\$	12,65	R\$	3.162,50



87	DADOS DOS PACIENTES TRANSFERIDOS AP 24 TAM 31,5X21,5 - BLOCO COM 100X1 SULFITE 75G	BL	225	R\$	12,08	R\$	2.718,00	R\$	11,50	R\$	2.587,50	R\$	12,10	R\$	2.722,50	R\$	12,65	R\$	2.846,25
88	FOLHA DE ANAMNESE DO HOSPITAL- HOSPITAL- 31,5X21,5 - PAPEL SULFITE 75G	BL	300	R\$	12,08	R\$	3.624,00	R\$	11,50	R\$	3.450,00	R\$	12,10	R\$	3.630,00	R\$	12,65	R\$	3.795,00
89	FOLHA DE ASSINATURA ACS TAM 31,5X21,5 100X1 1X0 COR PRETA	BL	150	R\$	12,08	R\$	1.812,00	R\$	11,50	R\$	1.725,00	R\$	12,10	R\$	1.815,00	R\$	12,65	R\$	1.997,50
90	FOLHA DE OPERAÇÃO- 31,5 X 21,5	BL	90	R\$	12,08	R\$	1.087,20	R\$	11,50	R\$	1.035,00	R\$	12,10	R\$	1.089,00	R\$	12,65	R\$	1.138,50
91	FOLHA DE PRESCRIÇÃO MÉDICA - 31,5X21,5	BL	725	R\$	12,08	R\$	8.758,00	R\$	11,50	R\$	8.337,50	R\$	12,10	R\$	8.772,50	R\$	12,65	R\$	9.171,25



2

92	FOLHA DE RAAS 31,5X21,5	FOLHA DE RAAS AP24, PAPEL SULFITE 75G 31,5X21,5, BLOCO COM 100X1, 1X0 COR	BL	90	R\$	12,08	R\$	1.087,20	R\$	11,50	R\$	1.035,00	R\$	12,10	R\$	1.089,00	R\$	12,65	R\$	1.138,50
93	FOLHA DO RECÉM NASCIDO - 31,5X21,5	FOLHA DO RECÉM NASCIDO SS238 AP24 - PAPEL SULFITE 31,5X21,5, BLOCO COM 100X1, 1X0 COR	BL	105	R\$	12,08	R\$	1.268,40	R\$	11,50	R\$	1.207,50	R\$	12,10	R\$	1.270,50	R\$	12,65	R\$	1.328,25
94	FOLHA DO SUS SISTEMA ÚNICO DE SAÚDE- 31,5X21,5	FOLHA DO SUS SISTEMA ÚNICO DE SAÚDE SS417 AP24, PAPEL SULFITE 31,5X21,5, BLOCO COM 100X1, 1X0 COR	BL	225	R\$	12,08	R\$	2.718,00	R\$	11,50	R\$	2.587,50	R\$	12,10	R\$	2.722,50	R\$	12,65	R\$	2.846,25
95	FOLHA SUMÁRIO DE INTERNAME- - 31,5X21,5	FOLHA SUMÁRIO DE INTERNAME-mento SS419 AP24, PAPEL SULFITE 31,5X21,5, BLOCO COM 100X1, 1X0 COR	BL	300	R\$	12,08	R\$	3.624,00	R\$	11,50	R\$	3.450,00	R\$	12,10	R\$	3.630,00	R\$	12,65	R\$	3.795,00
96	FORMULÁRIO DE CADASTRO DE PRESCRITOR	Papel sulfite 75G lam 31,5x21,5 cm, bloco com 100x1-1x0 cor	BL	2	R\$	12,08	R\$	24,16	R\$	11,50	R\$	23,00	R\$	12,10	R\$	24,20	R\$	12,65	R\$	25,30



2

97	PEDIDO DE EXAME ANATOMO PATOLOGICO - AP24 - PAPEL SULFITE 75G TAM 31,5X21,5 BLOCO COM 100X1, 1X0 COR 31,5X21,5	BL	100	R\$	12,08	R\$	1.208,00	R\$	11,50	R\$	1.150,00	R\$	12,10	R\$	1.210,00	R\$	12,65	R\$	1.265,00
98	PEDIDO DE EXAMES LABORATORIAIS (BACIOSCOPIA NA LINFA)	BL	100	R\$	12,08	R\$	1.208,00	R\$	11,50	R\$	1.150,00	R\$	12,10	R\$	1.210,00	R\$	12,65	R\$	1.265,00
99	PLANILHA DE CONTROLE DE OPORTUNIDADE DE NOTIFICAÇÃO E INVESTIGAÇÃO DE SURTOS DE DTA	BL	5	R\$	12,08	R\$	60,40	R\$	11,50	R\$	57,50	R\$	12,10	R\$	60,50	R\$	12,65	R\$	63,25
100	PLANILHA PARA NASCIDOS VIVOS ANEXO 3B, AP24, PAPEL SULFITE 75G, TAM 31,5 X 21,5, BLOCO COM 100X1, 1X0 COR PRETA	BL	5	R\$	12,08	R\$	60,40	R\$	11,50	R\$	57,50	R\$	12,10	R\$	60,50	R\$	12,65	R\$	63,25
101	PLANILHA SEMANAL (< DE 15 ANOS) DE NOTIFICAÇÃO NEGATIVA / POSITIVA DE PFA / POLIOMIELITE EM < DE 15 ANOS, AP24, PAPEL SULFITE 75G, TAM 31,5 X 21,5, BLOCO COM 100X1, 1X0 COR PRETA	BL	6	R\$	12,08	R\$	72,48	R\$	11,50	R\$	69,00	R\$	12,10	R\$	72,60	R\$	12,65	R\$	75,90

